

Fachschaft-Chat für die Ersti-Tage

Um mit euch und untereinander während des Vorkurses, der Ersti-Tage und danach in Kontakt zu kommen und zu bleiben, haben wir eine Matrix-Community eingerichtet. Matrix ist ein modernes, [freies](#) und [föderiertes](#) Chat-Protokoll. Mehr Infos dazu findet ihr auf [Wikipedia](#) und der [Projektseite](#).

Falls ihr schon einen Matrix-Account habt, könnt ihr dem Raum [#start2020:fachschaften.org](#) über den Link beitreten. Von dort kommt ihr auch in die Community.

Account erstellen

Wir benutzen die Server der Informatik-Fachschaft aus Dortmund, die diese und andere Dienste auf <https://fachschaften.org> für alle Studis bereit stellt. Dafür müsst ihr euch einmal einen Account auf <https://account.fachschaften.org/> erstellen.

1. Registrieren-Button klicken
2. Mit Uni- oder TechFak-Mail registrieren (externe Adressen funktionieren *nicht*)
3. Identität in E-Mail Bestätigen



Einloggen per Bowser & der Fachschafts-Community beitreten

Unter <https://riot.fachschaften.org/#/group/+fstechnik:fachschaften.org> findet ihr unsere Community, von der aus ihr all unseren Räumen beitreten könnt.

1. Login (ihr habt ja schon einen Account)
 - 1.
2. E2EE-Keys
 1. Ihr solltet eine Meldung bekommen, dass ihr die Keys abspeichert → Macht das mal :D
3. Community beitreten
 1. Fachschaft Technik (Uni Bielefeld)
4. Raum beitreten
 1. StART 2020, ...
 - 2.

Apps installieren

Ihr könnt natürlich nur die Web-Version benutzen, aber Matrix (bzw. Elements) hat Desktop-Versionen bzw. Apps für jedes Betriebssystem.

Bei allen (Desktop-)Apps müsst ihr den Homeserver zu matrix.fachschaften.org ändern!

Android

F-Droid PlayStore

1. Ladet Euch die App herunter und öffnet sie
2. Wählt die Option Andere unter Wähle einen Server



Wähle einen Server

Genau wie bei Emails haben Accounts ein Zuhause, auch wenn du mit jedem kommunizieren kannst

matrix.org

Folge Millionen anderen kostenlos auf dem größten öffentlichen Server

element matrix services

Premium Hosting für Organisationen [Mehr erfahren](#)

Andere

Benutzerdefinierte & erweiterte Einstellungen

[Einloggen mit Matrix ID](#)

- 1.
3. Gebt dort <https://matrix.fachschaften.org> ein



Andere

Mit einem benutzerdefinierten Server verbinden

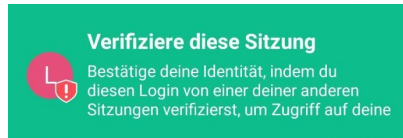
Adresse

<https://matrix.fachschaften.org>

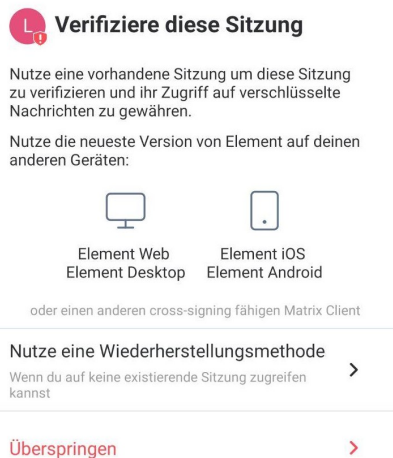
Gib die Adresse des Servers ein, den du benutzen möchtest

Fortfahren

- 1.
4. Dann seid ihr erstmal eingeloggt, müsst die Sitzung aber noch verifizieren
 1. Klickt dafür auf das Verifizieren-Banner



- 1.
2. Wählt die Methode aus, die ihr wollt → Andere eingeloggte Session (bspw. Web) *oder* mit dem gespeicherten Key



- 1.
3. Bestätigt dann entweder im Web oder mit dem Key eure Identität

iOS

[AppStore](#) Die Schritte sollten ähnlich zur Android App sein (nicht getestet)

Windows und MacOS

<https://element.io/get-started>

1. Ladet euch die passende Version von der Website runter.
 - 1.
2. Startet die Installation.
3. Öffnet Elements und klickt auf Change beim Server.
 - 1.
 2. Gebt dort <https://matrix.fachschaften.org> ein und bestätigt.
4. Loggt euch dann mit euren Daten ein.
5. Verifiziert euren Account mit einer eingeloggten Web-Version oder den Keys.
 - 1.
 2. Hier sieht man das Feld für die Keys.

Linux

1. Installiert den package-manager [flatpak](#)




```
apt install flatpak
```

2. Fügt eine Installations-Quelle für Flatpak hinzu

```
flatpak remote-add --if-not-exists flathub  
'https://dl.flathub.org/repo/flathub.flatpakrepo'
```

3. Installiert das Programm

```
flatpak install im.riot.Riot
```

1. 
2. Zuerst wird gefragt, ob Flathub als Quelle verwendet werden soll (Y).
3. Dann wird gefragt, ob die Runtime mit installiert werden soll (Y).
4. Öffnet Elements und klickt auf Change beim Server.
 1. 
 2. Gebt dort <https://matrix.fachschaften.org> ein und bestätigt.
5. Loggt euch dann mit euren Daten ein.
6. Verifiziert euren Account mit einer eingeloggten Web-Version oder den Keys.
 1. 
 2. Hier sieht man das Feld für die Keys.

From:
<https://fachschaft.techfak.de/> - **Fachschaft Technik**

Permanent link:
<https://fachschaft.techfak.de/start/chat?rev=1600855867>

Last update: **2020/09/23 10:11**

