

Fachschaft-Chat für die Ersti-Tage

Um mit euch und untereinander während des Vorkurses, der Ersti-Tage und danach in Kontakt zu kommen und zu bleiben, haben wir eine Matrix-Community eingerichtet. Matrix ist ein modernes, [freies](#) und [föderiertes](#) Chat-Protokoll. Mehr Infos dazu findet ihr auf [Wikipedia](#) und der [Projektseite](#).

Falls ihr schon einen Matrix-Account habt, könnt ihr dem Raum [#start2020:fachschaften.org](#) über den Link beitreten. Von dort kommt ihr auch in die Community.

Account erstellen

<https://account.fachschaften.org/>

1. Registrieren-Button
2. Mit Uni/TechFak-Mail registrieren
3. Identität in E-Mail Bestätigen



Einloggen per Bowser & der Fachschafts-Community beitreten

<https://riot.fachschaften.org/#/group/+fstechnik:fachschaften.org>



1. Login (ihr habt ja schon einen Account)
2. E2EE-Keys
 1. Ihr solltet eine Meldung bekommen, dass ihr die Keys abspeichert → Macht das mal :D
3. Community beitreten
 1. Fachschaft Technik (Uni Bielefeld)
4. Raum beitreten
 1. StART 2020, ...



Apps installieren




Ihr könnt natürlich nur die Web-Version benutzen, aber Matrix (bzw. Elements) hat Desktop-Versionen bzw. Apps für jedes Betriebssystem.

iOS

[AppStore](#) Die Schritte sollten ähnlich zur Android App sein (nicht getestet)

Windows und MacOS

<https://element.io/get-started>

1. Ladet euch die passende Version von der Website runter.
 1. 
2. Startet die Installation.
3. Öffnet Elements und klickt auf Change beim Server.
 1. 
 2. Gebt dort <https://matrix.fachschaften.org> ein und bestätigt.
4. Loggt euch dann mit euren Daten ein.
5. Verifiziert euren Account mit einer eingeloggten Web-Version oder den Keys.
 1. 
 2. Hier sieht man das Feld für die Keys.

Linux

1. Installiert den package-manager [flatpak](#)




```
apt install flatpak
```

2. Fügt eine Installations-Quelle für Flatpak hinzu

```
flatpak remote-add --if-not-exists flathub  
'https://dl.flathub.org/repo/flathub.flatpakrepo'
```

3. Installiert das Programm

```
flatpak install im.riot.Riot
```

1. 
2. Zuerst wird gefragt, ob Flathub als Quelle verwendet werden soll (Y).
3. Dann wird gefragt, ob die Runtime mit installiert werden soll (Y).
4. Öffnet Elements und klickt auf Change beim Server.
 1. 
 2. Gebt dort <https://matrix.fachschaften.org> ein und bestätigt.
5. Loggt euch dann mit euren Daten ein.
6. Verifiziert euren Account mit einer eingeloggten Web-Version oder den Keys.
 1. 
 2. Hier sieht man das Feld für die Keys.

From:

<https://fachschaft.techfak.de/> - **Fachschaft Technik**

Permanent link:

<https://fachschaft.techfak.de/start/chat?rev=1600852339>

Last update: **2020/09/23 09:12**

